



GUIA DE INSCRIÇÃO



Para concorrer a uma vaga em um dos Cursos Técnicos Subsequentes do IFFar, você precisa:

- Ter concluído ou estar concluindo o ensino médio.
- Ler na íntegra o edital de seleção.
- Realizar a inscrição.

Para realizar inscrição, o candidato deverá cumprir duas etapas:

1º) **Cadastro** de Usuário.

2º) **Inscrição** no Processo Seletivo.



ETAPA 1 – CADASTRO DE USUÁRIO



Painel do Candidato

Digite seus dados abaixo.

CPF

Senha

[Esqueceu sua senha? Clique aqui](#)

[Ainda não possui cadastro? Clique aqui](#)

Logar



Acesse o sistema: **sis.iffarroupilha.edu.br/candidato**
Clique na opção **Ainda não possui cadastro?**

ETAPA 1 – CADASTRO DE USUÁRIO

Preencha o formulário e após clique em **Cadastrar**.

SIS | SISTEMA INTEGRADO DE SELEÇÃO

Realizar cadastro

ATENÇÃO
Esse cadastro é obrigatório e serve para o candidato acessar o sistema, e posteriormente através do painel do candidato, escolher o processo seletivo disponível e optar por uma oferta de vaga (curso) do IFFar.

Nome Completo

Nome Social

Data Nascimento

Genero

Nacionalidade

CPF

Rg

Rg Estado

Rg Orgao Emissor

Nome Mae

Nome do Pai

Fone1

Fone2

E-mail

Senha

CEP

Cidade

Bairro

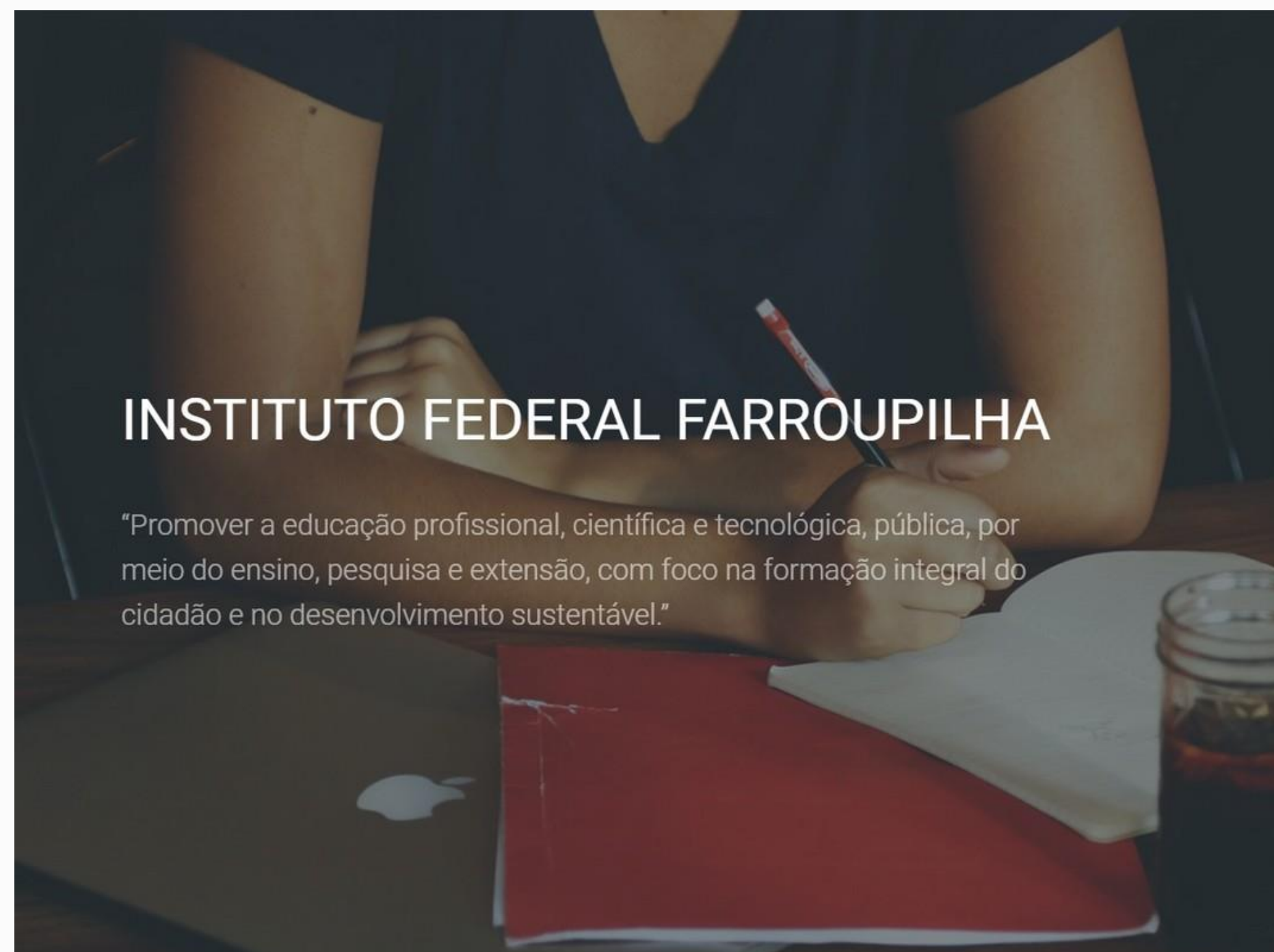
Endereço(Rua/Nro/Complemento)

Uf

Passaporte

Após finalizar o cadastro, o candidato deverá realizar a inscrição.
Para isso, siga as orientações apresentadas a partir da próxima página.

ETAPA 2 – INSCRIÇÃO



Painel do Candidato

Digite seus dados abaixo.

CPF

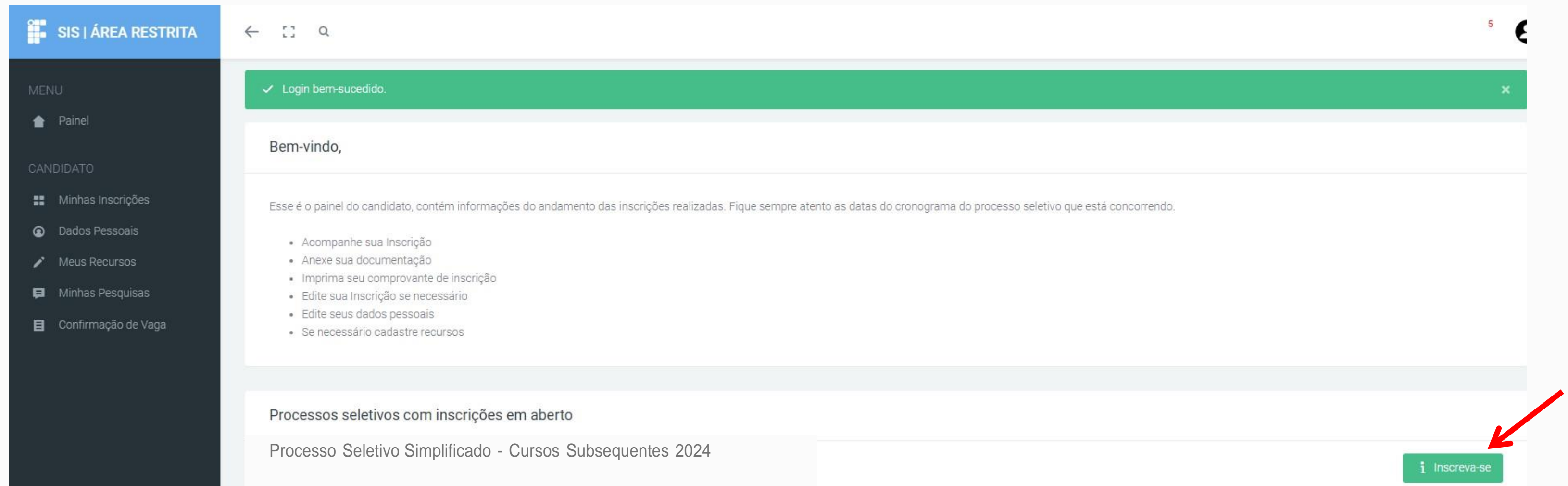
Senha

[Esqueceu sua senha? Clique aqui](#)
[Ainda não possui cadastro? Clique aqui](#)

Logar

Acesse o sistema: **sis.iffarroupilha.edu.br/candidato**
Insira o **CPF** e **senha** para fazer o login.
Após clique em **Logar**.

ETAPA 2 – INSCRIÇÃO



Selecione a seleção: **Processo Seletivo Simplificado - Cursos Subsequentes 2024**
Após clique em **Inscriva-se**.

ETAPA 2 – INSCRIÇÃO

Realizar Inscrição

1 Dados Pessoais
Confirme suas informações pessoais

2 Escolha sua Opção
Vagas ofertadas nesta seleção


2.1 Anexar Documentação
Anexe os documentos para comprovação

3 Comprovante
Anotar e/ou Imprima suas informações

Preencher automaticamente com meus dados

Nome Completo:

E-mail:

Data de Nascimento: 

Telefone para contato:

CPF:

RG:

Nacionalidade:

Gênero:

Nome da mãe:

Nome do pai:

CEP:

Cidade:

Bairro:

UF:

Endereço(Rua/Nro/Complemento):

Como você se autodeclara?

Você pretende concorrer às cotas para negros ou indígenas (cota 1, cota 2, cota 5 ou cota 6) ?

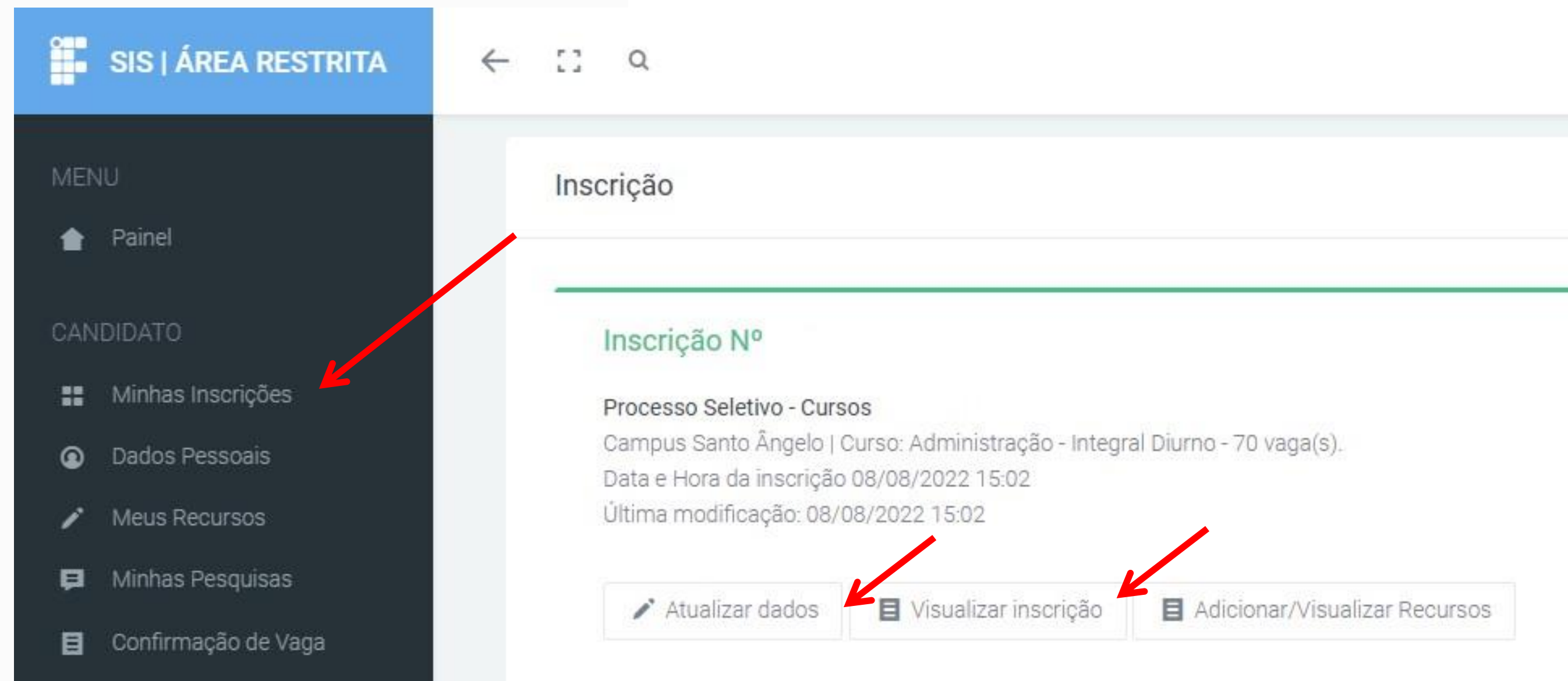
Avançar →

Clique em **Preencher automaticamente com meus dados**.

Confira suas informações.

Após clique em **Avançar**.

CONSULTAR E ALTERAR DADOS DE INSCRIÇÃO



Acesse o sistema: **sis.iffarroupilha.edu.br/candidato**
Clique em **Minhas Inscrições**, nesta opção você poderá:
Consultar a inscrição - clique em **Visualizar inscrição**;
Editar ou corrigir dados - clique em **Atualizar dados**.



www.iffar.edu.br



[facebook/iffarroupilha](https://facebook.com/iffarroupilha)



[if.farroupilha](https://www.instagram.com/if.farroupilha)

Instituto Federal Farroupilha

Alameda Santiago do Chile, 195

Nossa Sra. das Dores

CEP 97050-685 Santa Maria - RS